

## 1 - Actualité nationale et internationale

### Nouvelle mission de L'IEOM

Une nouvelle mission vient d'être confiée à l'IEOM par l'Autorité des Marchés Financiers (AMF) ; elle concerne le contrôle des conseillers en investissement financier.

Conformément aux dispositions du code monétaire et financier relatives au recours à des tiers par l'AMF pour l'exercice de ses pouvoirs de contrôle et d'enquête, un protocole a été conclu entre l'AMF et l'IEOM le 1<sup>er</sup> février 2010.

Cette démarche s'inscrit dans la continuité des pratiques appliquées en France métropolitaine et dans les DOM où la Banque de France et l'IEDOM interviennent déjà dans un cadre identique.

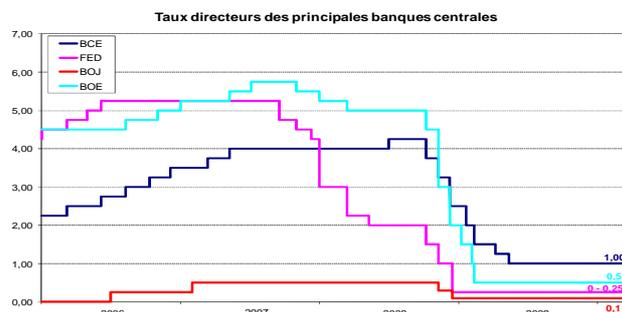
Créée par la loi 2003-706 de sécurité financière du 1<sup>er</sup> août 2003, l'AMF, organisme public indépendant qui a succédé à la COB et au CMF, doté de la personnalité morale et disposant d'une autonomie financière, a pour missions de veiller : - à la protection de l'épargne investie dans les instruments financiers et tout autre placement donnant lieu à appel public à l'épargne ; - à l'information des investisseurs ; - au bon fonctionnement des marchés d'instruments financiers. Les compétences de l'AMF portent sur les opérations et l'information financière ; les produits d'épargne collective ; les marchés et leurs infrastructures ; les professionnels. L'AMF peut également procéder à des enquêtes et, en cas de pratiques contraires à son règlement général et aux obligations professionnelles, prononcer des sanctions par l'intermédiaire de sa Commission de sanctions.

### Taux d'intérêt

La BCE et la FED maintiennent le statu quo monétaire

Le Conseil des gouverneurs de la Banque centrale européenne a décidé le 4 mars 2010 que le taux d'intérêt des opérations principales de refinancement de l'Eurosystème ainsi que ceux de la facilité de prêt marginal et de la facilité de dépôt restent inchangés, à respectivement 1 %, 1,75 % et 0,25 %. Le Président de la BCE observe qu'en 2010 la croissance de la zone euro demeurera modérée dans un contexte marqué par une incertitude persistante et que l'évolution des prix devrait rester modérée.

Le Comité monétaire de la réserve fédérale américaine (FED) a relevé son taux d'escompte de 0,5 % à 0,75 % à compter du 19 février 2010. Selon la deuxième estimation du département du Commerce, le PIB des Etats-Unis a crû de 5,9 % au quatrième trimestre 2009 en rythme annuel en raison de la reconstitution des stocks par les entreprises. En janvier 2010, les dépenses de consommation des ménages américains ont augmenté de 0,2 % par rapport à décembre, chiffre révisé en baisse à 0,3 %. Les prix à la consommation mesurés en janvier ont progressé de 0,2 % sur un mois. La production industrielle a augmenté de 0,9 % par rapport à décembre. Les Etats-Unis d'Amérique ont perdu 36 000 emplois en février contre 26 000 emplois en janvier (données révisées). Le taux de chômage est resté stable à 9,7 %.



## Chômage

Hausse du nombre de demandeurs d'emploi en France sur un mois et du taux de chômage au 4<sup>e</sup> trimestre 2009

En France métropolitaine, à fin janvier 2010, le nombre de demandeurs d'emploi inscrits en catégorie A s'établit à 2 664 600, soit une hausse sur un mois en données corrigées des variations saisonnières de 0,7 % (+ 19 500 personnes). Sur un an, ce nombre augmente de 16,1 % (+ 19,6 % pour les hommes et + 12,5 % pour les femmes) et le nombre de demandeurs d'emploi de moins de 25 ans inscrits en catégorie A croît de 13,1 %. Selon les données provisoires publiées par l'INSEE, le taux de chômage au sens du Bureau international du travail (BIT) s'établit à 9,6 % de la population active métropolitaine au quatrième trimestre 2009, en hausse de 0,5 % par rapport au troisième trimestre 2009 ; il retrouve son niveau de 1999. En incluant les DOM, il s'établit à 10 %.

... Stabilité du taux de chômage dans la zone euro

Dans la zone euro, le taux de chômage corrigé des variations saisonnières atteint, selon Eurostat, 9,9 % en janvier 2010, inchangé par rapport à décembre 2009. Il était de 8,5 % en janvier 2009. Le taux de chômage dans les 27 pays membres de l'Union européenne s'est élevé à 9,5 % en janvier 2010. Il était de 8 % en janvier 2009.

## Inflation

Recul de l'inflation en France et dans la zone euro

En janvier 2010, l'indice des prix à la consommation (hors tabac) en France baisse de 0,2 % sur un mois ; sur un an, il croît de 1,1 %. L'inflation sous-jacente en France s'élève en glissement annuel à 1,6 %.

Selon une estimation d'Eurostat, le taux d'inflation annuel de la zone euro s'établirait à 0,9 % en février 2010. En janvier, le taux était de 1 %.

## Informations bancaires

Le microcrédit personnel accompagné

Marie-Luce Penchard, ministre chargée de l'outre-mer, a reçu Maria Nowak, Présidente et fondatrice de l'Adie (association pour le droit à l'initiative économique), pour faire un point d'étape sur le microcrédit en outre-mer ainsi que le bilan de la convention qui lie son association au ministère chargé de l'outre-mer sur la période 2009-2011.

Le communiqué est disponible à l'adresse suivante :

[http://www.outre-mer.gouv.fr/IMG/pdf/cp\\_adie\\_22022010.pdf](http://www.outre-mer.gouv.fr/IMG/pdf/cp_adie_22022010.pdf)

Le nouveau rapport du Comité de la médiation bancaire est disponible en téléchargement à l'adresse suivante :

[http://www.banque-france.fr/fr/instit/telechar/services/cmb\\_bilan\\_2008.pdf](http://www.banque-france.fr/fr/instit/telechar/services/cmb_bilan_2008.pdf)

## 2 – Actualité régionale

### Japon

La BoJ maintient le statu quo monétaire

Le comité de politique monétaire de la Banque du Japon (BoJ) a décidé le 18 février 2010 de laisser inchangé à 0,10 % son principal taux directeur. Au quatrième trimestre 2009, le PIB du Japon a progressé de 1,1 % par rapport au troisième 2009 et reculé de 5 % sur l'ensemble de l'année. En janvier 2010, la production industrielle du Japon a augmenté de 2,5 % par rapport à décembre 2009. Les prix à la consommation, hors produits frais, ont reculé de 1,3 % sur un an en janvier pour le onzième mois consécutif. Les dépenses de consommation des ménages ont progressé de 1,7 % en glissement annuel. Le taux de chômage est estimé à 4,9 % contre 5,1 % en décembre 2009. En janvier 2010, les exportations japonaises ont crû de 40,9 % par rapport à janvier 2009 et les importations de 8,6 %.

### Chine

La Banque centrale de Chine relève pour la 2<sup>ème</sup> fois depuis le début de l'année le taux de réserves obligatoires

En janvier 2010, l'indice chinois des prix à la consommation a crû de 1,5 % sur un an contre 1,9 % en décembre 2009. Les exportations et les importations chinoises ont augmenté respectivement de 21 % et de 85 % au mois de janvier 2010 en glissement annuel.

La Banque centrale de Chine a relevé à compter du 25 février 2010 le ratio des réserves obligatoires pour les grandes banques de 50 points de base.

### Australie

La Banque centrale australienne relève son taux directeur

La croissance économique australienne s'est accélérée au quatrième trimestre 2009, pour atteindre +0,9 %, contre +0,3 % le trimestre précédent. Cette hausse trimestrielle du PIB a été portée principalement par une progression de l'investissement privé (+3,5 %) et public (+10,2 %) et de la consommation des ménages (+0,7 %). Par secteur d'activité, les industries manufacturières (+5,1 %) et le commerce de gros (+3,6 %) ont été les moteurs de la croissance. Dans ce contexte, la banque centrale australienne a poursuivi le resserrement de sa politique monétaire débutée en octobre 2009. Ainsi, elle a décidé, le 2 mars, de relever de 25 points de base son taux directeur, pour le fixer à 4 %.

### Nouvelle-Zélande

Baisse des importations et des exportations néo-zélandaises

En Nouvelle-Zélande, les exportations de biens ont chuté de 2,8 % en valeur au quatrième trimestre 2009 par rapport au trimestre précédent. Les produits laitiers ont enregistré la plus forte baisse sur le trimestre (-10,1 %). Les importations de biens ont diminué de 3,2 % en valeur sur la période, avec une baisse des importations de biens d'équipement (-11,1 %) et de biens intermédiaires (-3,9 %). La balance commerciale était déficitaire de 170 millions de dollars néo-zélandais au dernier trimestre 2009. La banque centrale néo-zélandaise a maintenu, le 11 mars, son taux directeur à 2,50 %.

### Parité des monnaies

Légère accalmie dans la hausse du yuan et du yen



Hausse du dollar australien et stabilisation du dollar néo-zélandais

## 3 – Brèves économiques locales

.....

### Visite du ministre de l'Éducation nationale

Le ministre de l'Éducation nationale, Luc Chatel, était présent sur le territoire du 25 au 27 février, à l'occasion de la rentrée scolaire 2010. Sa visite lui a notamment permis d'inaugurer le nouveau collège de Païta Nord, ouvert pour la rentrée 2010, et d'installer la commission en charge du grand débat sur l'avenir de l'école calédonienne.

### Rapport de la Cour des comptes sur la défiscalisation Girardin

Dans son rapport annuel 2010, la Cour des comptes considère que la défiscalisation immobilière Girardin, en Nouvelle-Calédonie, serait très avantageuse pour les investisseurs mais particulièrement coûteuse pour l'État. Elle estime ainsi que le dispositif de l'État a permis des réductions d'impôts trop importantes pour attirer les capitaux privés ; les investisseurs obtenant un rendement, net d'impôt, pouvant aller jusqu'à 18,5 %.

### Bilan 2009 des actions de l'AFD en Nouvelle-Calédonie

Sur l'année 2009, les financements de l'Agence française de développement (AFD) en Nouvelle-Calédonie se sont élevés à 21,2 milliards de F CFP. 1,4 milliard de F CFP ont été engagés dans le secteur public, 8,7 milliards dans le secteur privé et 11,1 milliards dans l'habitat, principalement dans les programmes pluriannuels de construction de la SIC.

### Accords coopératifs de la Nouvelle-Calédonie dans le Pacifique

La Nouvelle-Calédonie a renouvelé, le 16 février, son accord de coopération avec le Vanuatu pour la période 2010-2014. Cette convention devrait permettre de mener des actions conjointes sur le plan économique, social et culturel.

Le 25 février, une convention de partenariat a été signée entre le Congrès de la Nouvelle-Calédonie, l'Assemblée territoriale de Wallis-et-Futuna et l'Assemblée de la Polynésie française en vue de renforcer les échanges et la concertation entre ces collectivités françaises du Pacifique.

### Résultats 2009 d'Eramet

Le groupe minier ERAMET a publié, le 18 février, ses résultats annuels pour l'année 2009 caractérisés par un chiffre d'affaires en baisse de 38 % et un résultat négatif de 163 millions d'euros. Sa branche Nickel a enregistré une perte opérationnelle courante de 62 millions d'euros sur l'année 2009, atténuée par un résultat positif de 27 millions d'euros au second semestre. Ce redressement s'explique notamment par le relèvement des cours du nickel et de la production d'acier inoxydable sur cette période. Au niveau local, la production de l'usine de Doniambo a progressé modestement et est restée à un niveau inférieur aux ventes, permettant ainsi de résorber ses stocks de nickel excédentaires.

### Poursuite de l'embellie sur le cours du nickel

Le cours moyen du nickel au LME sur l'année 2009 (7 \$/lb) a affiché une baisse de 30 % par rapport à 2008. Il a toutefois connu deux semestres contrastés, passant en moyenne de 5,3 \$/lb au premier semestre, à 8 \$/lb au second semestre. Le cours a continué de progresser sur les premiers mois de 2010 pour dépasser les 10 \$/lb début mars, soit une hausse de plus de 10 % par rapport à la fin de l'année 2009. Les stocks de nickel au LME restent toutefois élevés, à 163 224 tonnes à fin février 2010.

### Schéma directeur 2010-2014 de la Chambre de métiers et de l'artisanat

La Chambre de métiers et de l'artisanat (CMA) a présenté, le 10 février, son Schéma directeur 2010-2014. Elle souhaite accompagner ce secteur en développement en améliorant notamment les conditions de financement bancaire des entreprises (diffusion d'informations sur les produits bancaires, création d'un fonds de garantie artisanal, contribution à l'association Graine), et en mettant en place un système de retraite pour les artisans.

### Signature d'un Accord cadre sur la négociation des bas salaires

Un Accord cadre, fixant les modalités d'organisation des négociations sur les salaires et l'amélioration de la compétitivité et de la productivité des entreprises, a été signé par deux organisations patronales (sur trois) et quatre syndicats (sur sept) le 18 février. Les parties signataires se sont notamment engagées à négocier la revalorisation des salaires minimum conventionnels avant le 15 avril 2010.

### Exonération à l'importation des voitures hybrides

Le gouvernement de la Nouvelle-Calédonie a adopté, le 23 février, un avant-projet de loi du pays sur l'exonération de la Taxe générale d'importation (TGI) pour les véhicules de technologie hybride. Cette décision vise à soutenir la commercialisation de ce type de véhicule en Nouvelle-Calédonie.

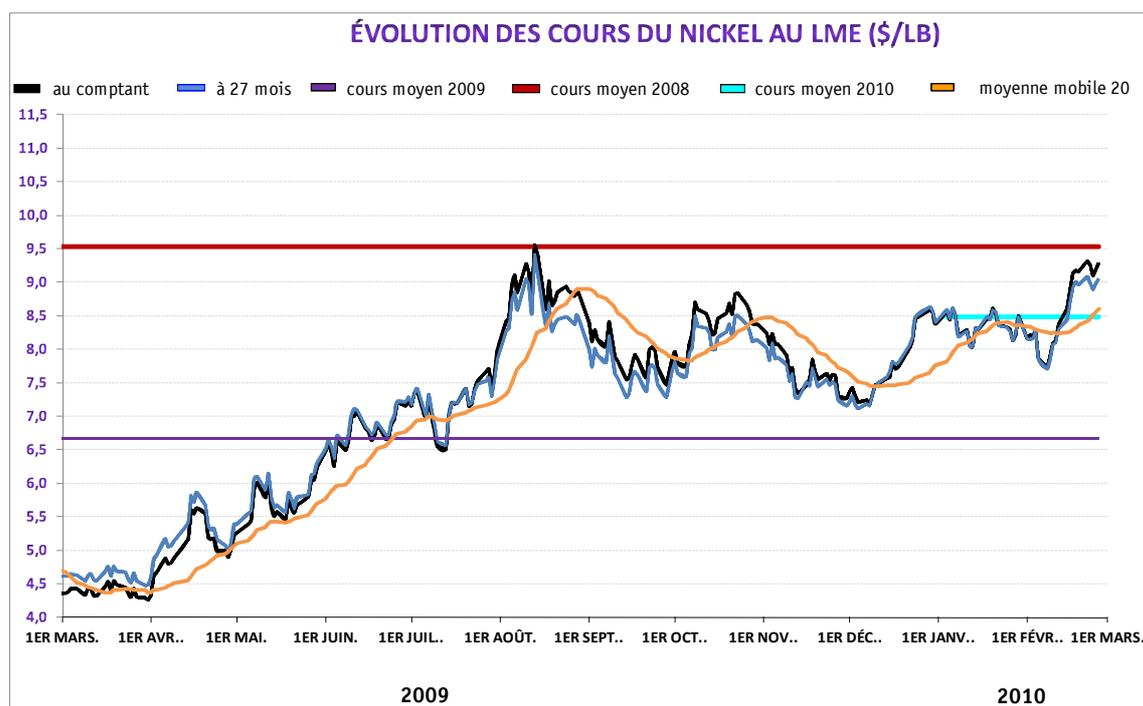
### Modification du programme d'exploitation d'Air Calédonie

Au vu de la situation financière préoccupante d'Air Calédonie, le gouvernement de la Nouvelle-Calédonie a modifié par arrêté son programme d'exploitation. Parmi les nouvelles mesures, figurent l'arrêt de l'affrètement de l'ATR 72 d'Air Tahiti et la suppression de la desserte de Touho.

## 4 – Sélection d'indicateurs mensuels

INDICATEURS DE REFERENCE			Données brutes	var.mensuelle	gliss. annuel
Indice des prix à la consommation		févr.-10	133,8	-0,1%	1,2%
Nombre de demandeurs d'emploi		janv.-10	6 962	15,7%	2,5%
Commerce extérieur - Millions de F CFP					
Exportations	mensuelles	déc.-09	7 128	-4,7%	-12,2%
	cumulées	déc.-09	80 150	-	-25,0%
Importations	mensuelles	déc.-09	21 621	25,3%	-20,8%
	cumulées	déc.-09	220 223	-	-16,0%
SECTEURS D'ACTIVITE			Données brutes	var.mensuelle	gliss. annuel
<b>NICKEL</b>					
• Cours du nickel au LME en USD/livre		févr.-10	8,60	2,9%	82,4%
• Cours du nickel au LME en F CFP/livre		févr.-10	750,74	7,4%	70,6%
• Exportations de minerai (en milliers de tonnes)	mensuelles	déc.-09	5 15	35,2%	22,1%
	cumulées	déc.-09	3 567	-	15,2%
• Exportations de produits métallurgiques (en tonnes)	mensuelles	déc.-09	3 911	-9,0%	-35,3%
	cumulées	déc.-09	51 029	-	-2,2%
<b>TOURISME</b>					
• Touristes débarqués	mensuels	janv.-10	6 631	-27,8%	-17,9%
	cumulés	janv.-10	6 631	-	-17,9%
• Nuitées	mensuels	déc.-09	45 652	-7,5%	-8,0%
	cumulés	déc.-09	569 041	-	-7,5%
• Taux d'occupation mensuel des hôtels de Nouméa		déc.-09	58,00%	- 10,0 pts	- 3,0 pts
• Croisiéristes	cumulés	janv.-10	17 494	-	-7,4%
<b>BTP</b>					
• Ventes totales de ciment (en tonnes)	mensuelles	févr.-10	11 693	66,7%	7,0%
	cumulées	févr.-10	18 706	-	-12,5%
• Index BT 21 (p)		janv.-10	128,54	-0,4%	-6,3%
• IRL (p)		janv.-10	108,21	-0,3%	-0,1%
<b>CREVETTES</b>					
• Exportation de crevettes (en tonnes)	mensuelles	févr.-10	61	ns	29,8%
	cumulées	févr.-10	69	-	-41,0%
• Exportation de crevettes (en millions de F CFP)	mensuelles	févr.-10	87	ns	ns
	cumulées	févr.-10	99	-	-13,4%
<b>COMMERCE AUTOMOBILE</b>					
Immatriculations de voitures particulières neuves	mensuelles	janv.-10	504	-28,1%	-10,0%
	cumulées	janv.-10	504	-	-10,0%

Sources : ISEE, IDCNC, Service des Mines



## 5 – Activités de l'Institut et suivi de place

### Masse monétaire

Poursuite de la croissance de la masse monétaire

en millions de F CFP	janv.-08	janv.-09	janv.-10	var 09/08	var 10/09
Circulation fiduciaire	11 780	12 451	13 114	5,7%	5,3%
Dépôts à vue	175 286	186 217	207 519	6,2%	11,4%
<b>Total M1</b>	<b>187 066</b>	<b>198 668</b>	<b>220 633</b>	<b>6,2%</b>	<b>11,1%</b>
M2-M1	69 379	77 378	90 196	11,5%	16,6%
<b>Total M3</b>	<b>380 769</b>	<b>424 386</b>	<b>462 528</b>	<b>11,5%</b>	<b>9,0%</b>

### Concours de caractère bancaire....

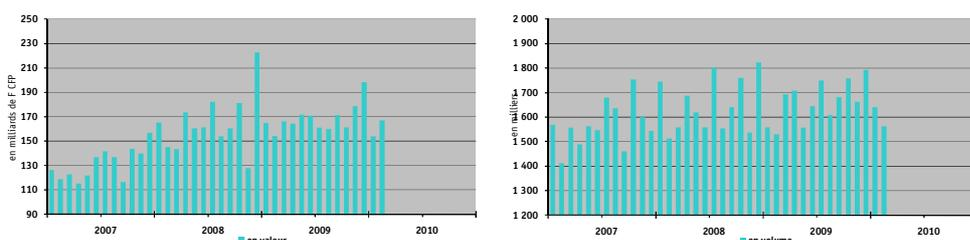
Le rythme de croissance des encours ralentit

en millions de F CFP	déc.-07	déc.-08	déc.-09	var 08/07	var 09/08
Entreprises	280 900	346 659	382 006	23,4%	10,2%
Ménages	273 374	305 711	328 201	11,8%	7,4%
Collectivités locales	39 498	39 196	36 059	-0,8%	-8,0%
Autres agents de CCB non ventilés	10 392	10 014	9 731	-3,6%	-2,8%
<b>Total encours sain</b>	<b>604 164</b>	<b>701 580</b>	<b>755 998</b>	<b>16,1%</b>	<b>7,8%</b>
Créances douteuses brutes	14 791	14 205	15 435	-4,0%	8,7%
<b>Total encours brut</b>	<b>618 955</b>	<b>715 785</b>	<b>771 433</b>	<b>15,6%</b>	<b>7,8%</b>

### Compensation

Progression de la valeur des échanges sur un an

INDICATEURS IEOM		Données brutes		var.mensuelle	gliss. annuel
Compensation (en nbre)	mensuelle	févr.-10	1 561 509	-4,8%	2,2%
	cumulée	févr.-10	3 201 367	-	3,8%
Compensation (en milliards de F CFP)	mensuelle	févr.-10	166,7	8,5%	8,2%
	cumulée	févr.-10	320,3	-	0,5%



### Incidents de paiements

Baisse sensible des incidents de paiement sur chèque sur un an

INDICATEURS IEOM		Données brutes		var.mensuelle	gliss. annuel
Incidents de paiements sur chèque	MM3*	févr.-10	1 773	-4,6%	-3,7%
	cumulés	févr.-10	3 805	-	-6,7%
Retraits de cartes bancaires (flux)	MM3	févr.-10	157	-0,4%	2,2%
	cumulés	févr.-10	329	-	-5,7%

\* MM3 : Moyenne mobile sur trois mois

### Interdits bancaires

Légère progression du nombre d'interdits bancaires

INDICATEURS IEOM		Données brutes		var.mensuelle	gliss. annuel
Interdits bancaires	stock	févr.-10	6 193	1,1%	1,1%
	dont personnes physiques	févr.-10	5 539	1,0%	0,7%
	dont personnes morales	févr.-10	654	1,7%	4,5%

### Cotation

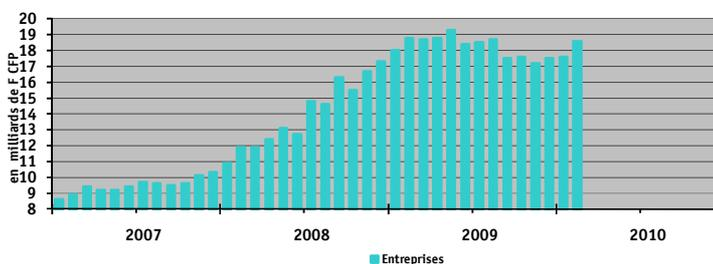
Augmentation du nombre d'entreprises éligibles

INDICATEURS IEOM		Données brutes		var.mensuelle	gliss. annuel
Cotes valides	févr.-10	7 672	1,7%	-1,7%	
Cotes éligibles aux modes d'intervention de l'IEOM	févr.-10	3 278	4,3%	2,2%	

### Refinancement des entreprises

Forte hausse du réescompte par rapport au mois précédent

INDICATEURS IEOM		Données brutes		var.mensuelle	gliss. annuel
Refinancement (en milliards de F CFP)	Entreprises	févr.-10	18,6	5,4%	-1,2%



## 6 – Principaux indicateurs (flux en cumul annuel, stock à la date indiquée)

	date	2008	2009	Var	
<b>Indice des prix à la consommation</b>	févr	132,3	133,8	1,1	
<b>Entreprises</b>					
nb d'entreprises (a)	déc	45 773	49 519	8,2%	
	dont nb d'entreprises individuelles (a)	déc	39 898	43 410	8,8%
créations d'entreprises	déc	4 237	4 675	10,3%	
cessations d'entreprises (p)	déc	2 068	2 168	4,8%	
liquidations judiciaires (nb)	déc	95	115	21,1%	
redressements judiciaires (nb)	déc	96	90	-6,3%	
personnes morales en interdiction bancaire (nb)	févr	626	654	4,5%	
ventes de ciment local (tonnes)	févr	21 302	18 639	-12,5%	
importation ciment (tonnes)	févr	72	35	-51,5%	
total ciment (tonnes)	févr	21 374	18 674	-12,6%	
importations de biens d'équipement (M FCFP)	déc	35 701	27 506	-23,0%	
importations de véhicules utilitaires (M FCFP)	févr	1 928	1 371	-28,9%	
immatriculation de véhicules utilitaires neufs (nb)	janv	336	287	-14,6%	
<b>Ménages</b>					
emploi salarié (nb)	sept	81 415	83 210	2,2%	
dont secteur privé	sept	57 807	59 311	2,6%	
dont secteur public	sept	23 608	23 899	1,2%	
demandes d'emploi de fin de mois	janv	6 795	6 962	2,5%	
demandes d'emploi de fin de mois (moyenne depuis le début de l'année)	janv	6 795	6 962	2,5%	
chômeurs indemnisés	janv	1 452	1 665	14,7%	
montant horaire du Salaire minimum garanti (F CFP)	févr	742,4	781,1	5,2%	
personnes physiques en interdiction bancaire (nb)	févr	5 499	5 539	0,7%	
décision retrait cartes bancaires	févr	349	329	-5,7%	
incidents paiements sur chèques	févr	4 080	3 805	-6,7%	
immatriculation de véhicules de tourisme neufs (nb)	janv	560	504	-10,0%	
importations de véhicules de tourisme (M FCFP)	févr	2 556	2 265	-11,4%	
importations de produits alimentaires (M FCFP)	déc	26 748	26 893	0,5%	
importations de biens de consommation courante (M FCFP)	déc	15 099	14 673	-2,8%	
<b>Echanges</b>					
nombre de touristes	janv	8 075	6 631	-17,9%	
nombre de croisiéristes	janv	18 895	17 494	-7,4%	
taux d'occupation moyen depuis le 1er janvier des hôtels de Nouméa	déc	62,3%	59,0%	-3,3pt	
moyenne des cours du nickel au LME en \$/lb sur l'année	févr	4,92	8,48	72,4%	
cours du nickel au LME en \$/lb	févr	4,72	8,60	82,4%	
exportation de minerai de nickel (en milliers de tonnes)	déc	3 100	3 567	15,0%	
exportation de minerai de nickel (M FCFP)	déc	16 973	13 158	-22,5%	
exportation métallurgique de nickel (en tonnes de Ni contenu)	déc	52 195	51 029	-2,2%	
exportation métallurgique de nickel (M FCFP)	déc	83 278	59 371	-28,7%	
exportations de crevettes congelées (en tonnes)	déc	1295	1079	-16,7%	
exportations de crevettes congelées (M FCFP)	déc	1 583	1 317	-16,8%	
exportations en valeur du nickel (métal-minerai) et des crevettes	déc	101 834	73 847	-27,5%	
part de ces produits dans le total des exportations	déc	95%	92%	-3,14pt	
total des importations (M FCFP)	déc	262 188	220 223	-16,0%	
total des exportations (M FCFP)	déc	106 886	80 150	-25,0%	
taux de couverture	déc	40,77%	36,40%	-4,4pts	
recettes douanières (M FCFP)	déc	43 063	41 058	-4,7%	
<b>indicateurs financiers (M de FCFP)</b>					
Dépôts à vue	janv	186 217	207 519	11,4%	
M1	janv	198 668	220 633	11,1%	
M2	janv	276 046	310 829	12,6%	
Dépôts à termes	janv	147 781	151 415	2,5%	
M3	janv	424 386	462 528	9,0%	
P1	janv	4 336	4 208	-3,0%	
coût du crédit aux entreprises- court terme	juil	6,88%	4,94%	-1,94 pt	
coût du crédit aux entreprises- moyen et long terme	juil	5,86%	4,65%	-1,21 pt	
coût du crédit aux particuliers - prêts immobiliers	juil	5,43%	5,28%	-0,15 pt	
coût du crédit aux particuliers - prêts personnels -181 920 F CFP	juil	14,83%	17,11%	2,28 pts	
ensemble des concours bancaires - toutes zones confondues	déc	715 785	771 433	7,8%	
Ménages	déc	305 711	328 201	7,4%	
dont crédits à la consommation	déc	63 391	65 707	3,7%	
dont crédits à l'habitat	déc	241 031	260 763	8,2%	
Entreprises	déc	346 659	382 006	10,2%	
dont crédits d'exploitation	déc	78 738	76 575	-2,7%	
dont crédits d'investissement	déc	194 599	206 208	6,0%	
dont crédits à la construction	déc	66 089	91 741	38,8%	
Collectivités locales	déc	39 196	36 059	-8,0%	
dont d'investissement	déc	33 226	32 117	-3,3%	
Autres agents de CCB non ventilés	déc	10 014	9 731	-2,8%	
créances douteuses brutes	déc	14 205	15 435	8,7%	
taux de créances douteuses brutes	déc	2,0%	2,0%	0, pt	
ensemble des actifs financiers	déc	510 204	563 299	10,4%	
Ménages	déc	291 709	305 838	4,8%	
Sociétés	déc	157 891	187 129	18,5%	
Autres agents	déc	60 604	70 333	16,1%	
dont assurances-vie	déc	72 438	82 492	13,9%	

(D) : provisoire (A) : actualisé

## 7 – Les taux

### TAUX DIRECTEURS DE LA BANQUE CENTRALE EUROPÉENNE

	taux	date d'effet
taux de la facilité de dépôt	0,25%	08/04/2009
taux d'intérêt appliqué aux opérations principales de refinancement	1,00%	13/05/2009
taux de la facilité de prêt marginal	1,75%	13/05/2009

### TAUX D'INTERVENTION DE L'INSTITUT D'ÉMISSION D'OUTRE-MÉR

	date d'effet	taux	taux de sortie maximum applicables aux crédits pour accès au réescompte
taux de la facilité de dépôt	19/05/2009	0,50%	
taux de réescompte des crédits aux entreprises	19/05/2009	1,25%	4,00%
taux de réescompte des prêts bancaires au logement	01/08/1996	3,00%	5,85% à 6,30% (Taux SGFGAS à partir du 01/04/2010)
taux de la facilité de prêt marginal	19/05/2009	1,75%	
taux de l'escompte de chèques	19/05/2009	1,75%	

### TAUX D'INTÉRÊT EN FRANCE ET DANS LE MONDE

#### taux d'intérêt en fin de mois

	26/02/2010	29/01/2010	Var. M-1	fin 12/09	Var. fin 08	taux de base bancaire	taux	date d'effet
EONIA	0,3190%	0,3260%	- 0,007 pt	0,4100%	- 0,091 pt	banques métropolitaines	6,60%	15/10/2001
EURIBOR 1 mois	0,4160%	0,4260%	- 0,010 pt	0,4530%	- 0,037 pt	banques locales	8,23%	31/03/2009
EURIBOR 3 mois	0,6560%	0,6650%	- 0,009 pt	0,7000%	- 0,044 pt	taux d'intérêt légal	taux	JORF
EURIBOR 6 mois	0,9580%	0,9660%	- 0,008 pt	0,9940%	- 0,036 pt	année 2010	0,65%	11/02/2010
EURIBOR 12 mois	1,2150%	1,2250%	- 0,010 pt	1,2480%	- 0,033 pt	année 2009	3,79%	11/02/2009

#### taux d'intérêt en moyenne mensuelle

	26/02/2010	29/01/2010	Var. M-1	fin 12/09	Var. fin 08	Définitions
TEMPE	0,3346%	0,3462%	- 0,012 pt	0,3476%	- 0,013 pt	EONIA: Euro OverNight Index Average
EURIBOR 1 mois	0,4210%	0,4380%	- 0,017 pt	0,4790%	- 0,058 pt	TEMPE: moyenne mensuelle de l'EONIA
EURIBOR 3 mois	0,6610%	0,6810%	- 0,020 pt	0,7120%	- 0,051 pt	EURIBOR: EUR. InterBank Offered Rate
EURIBOR 6 mois	0,9640%	0,9780%	- 0,014 pt	0,9950%	- 0,031 pt	TMO: taux moyen des obligations publiques (source: CDC)
EURIBOR 12 mois	1,2250%	1,2330%	- 0,008 pt	1,2420%	- 0,017 pt	TME: taux moyen des emprunts d'Etat à long terme (source: CDC)
TMO	3,7300%	3,8000%	- 0,070 pt	3,7400%	- 0,010 pt	TRBOSP: taux de rendement brut des obligations du secteur privé (dernier vendredi du mois)
TME	3,5300%	3,6000%	- 0,070 pt	3,5400%	- 0,010 pt	
TRBOSP	3,7200%	3,7600%	- 0,040 pt	3,7600%	- 0,040 pt	

#### évolution des taux d'intérêt en fin de mois

devise	USD			JPY			GBP		
	26/02/2010	29/01/2010	31/12/2009	26/02/2010	29/01/2010	31/12/2009	26/02/2010	29/01/2010	31/12/2009
taux JJ	0,180%	0,160%	0,145%	0,090%	0,160%	0,430%	48,500%	0,485%	0,465%
3 mois	0,220%	0,460%	0,375%	0,150%	0,295%	0,305%	0,730%	0,685%	2,850%
10 ans emprunts phares	3,650%	3,710%	3,840%	1,310%	1,330%	nd	4,040%	3,920%	3,020%

### TAUX DE L'USURE (seuils applicables à partir du 1er janvier 2010)

Prêts aux particuliers	seuil de l'usure	Prêts aux personnes morales n'ayant pas d'activité industrielle, commerciale, artisanale, agricole ou professionnelle non commerciale	seuil de l'usure
Prêts immobiliers		Prêts consentis en vue d'achats ou de ventes à tempérament	10,57%
Prêts à taux fixe	6,57%	Prêts d'une durée initiale supérieure à deux ans, à taux variable	5,53%
Prêts à taux variable	5,92%	Prêts d'une durée initiale supérieure à deux ans, à taux fixe	6,61%
Prêts relais	6,40%	Découverts en compte (commission de plus fort découvert exclue)	13,21%
Crédits de trésorerie		Autres prêts d'une durée initiale inférieure ou égale à deux ans	5,71%
Prêts d'un montant inférieur ou égal à 181 920 XPF	21,45%	Prêts aux personnes physiques agissant pour leurs besoins professionnels et aux personnes morales ayant une activité industrielle, commerciale, artisanale, agricole ou professionnelle non commerciale	
Découverts en compte, prêts permanents et financement d'achats ou de ventes à tempérament d'un montant supérieur à 181 920 XPF	19,71%		
Prêts personnels et autres prêts d'un montant supérieur à 181 920 XPF	8,88%		Découverts en compte (commission de plus fort découvert exclue)

### TAUX DE CHANGE

Parité XPF/ EUR : 1 000 XPF = 8,38 EUR

Dernier cours fin de mois	1 USD/XPF	87,9379	1 NZD/XPF	61,0424	1 HKD/XPF	11,3287	1 GBP/XPF	133,6751	
100 JPY/XPF	98,6865	1 AUD/XPF	78,3017	1 SGD/XPF	62,5101	100 VUV/XPF	86,9816	1 FJD/XPF	44,8043